STREGER®

Massivholztreppen

Stufen fürs Leben

Wangentreppen

Tragbolzentreppen

Spindeltreppen

Raumspartreppen

Wangentreppen (eingestemmt) ab Seite 6

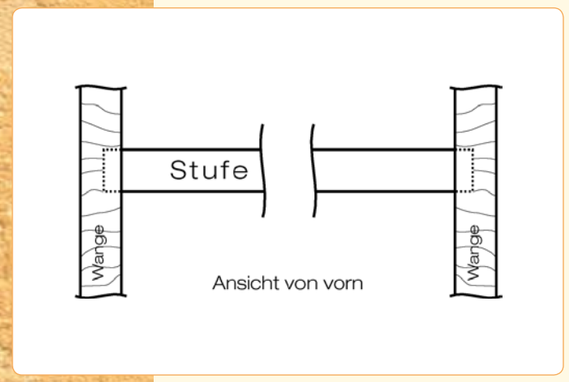



Wangentreppen (aufgesattelt) ab Seite 32

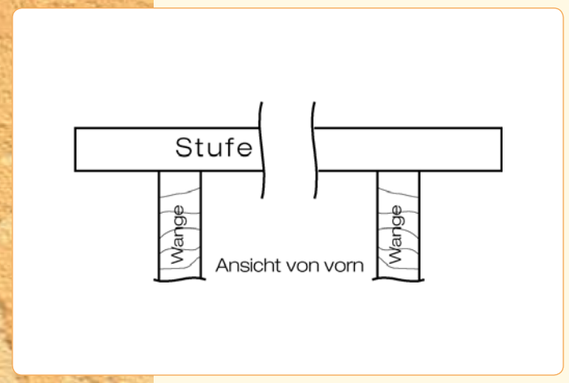



STREGER®-Tipp:
Denken Sie daran, nach DIN 18065 gilt auch für Ihre Einfamilienhaustreppe:

- Mindestauftritt 23 cm
- maximale Steigungshöhe 20 cm

Systemwangentreppen ab Seite 34



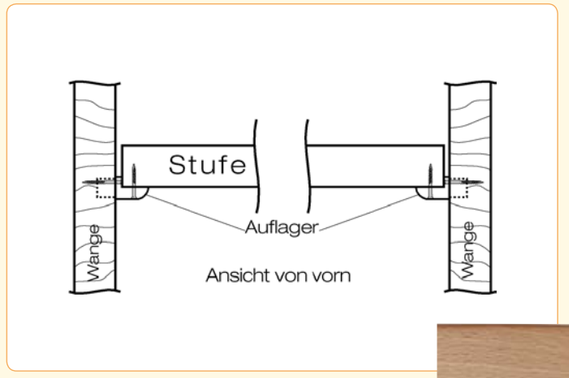

Tragbolzentreppen ab Seite 36

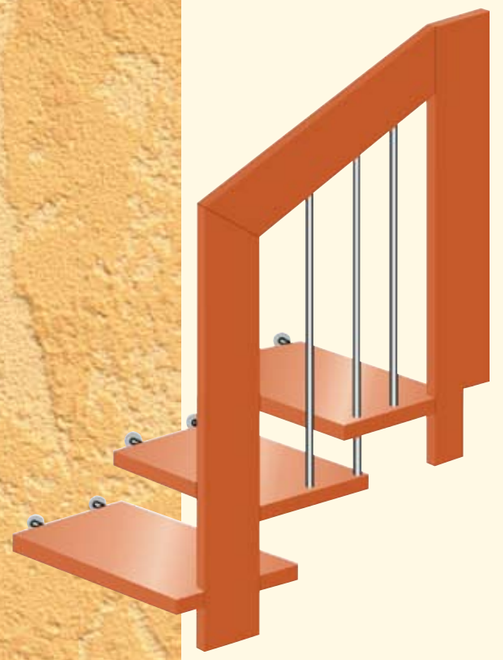

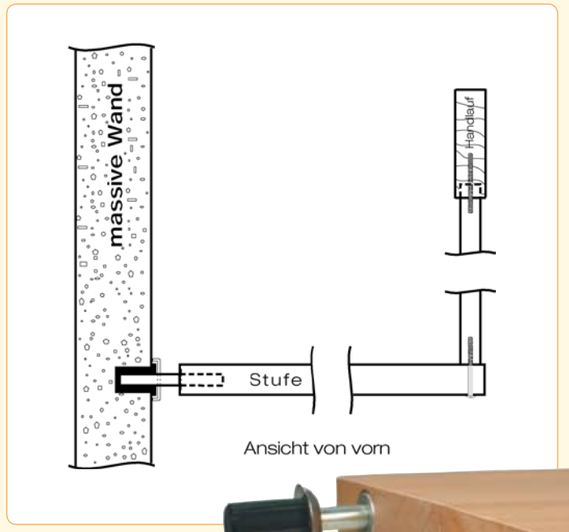

Spindeltreppen ab Seite 56

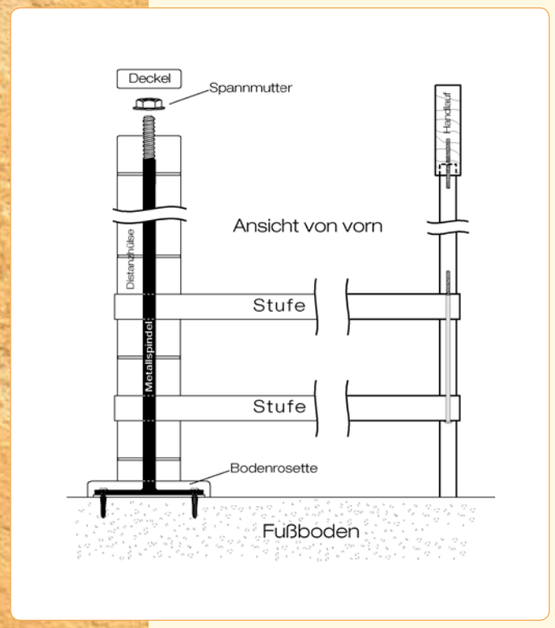

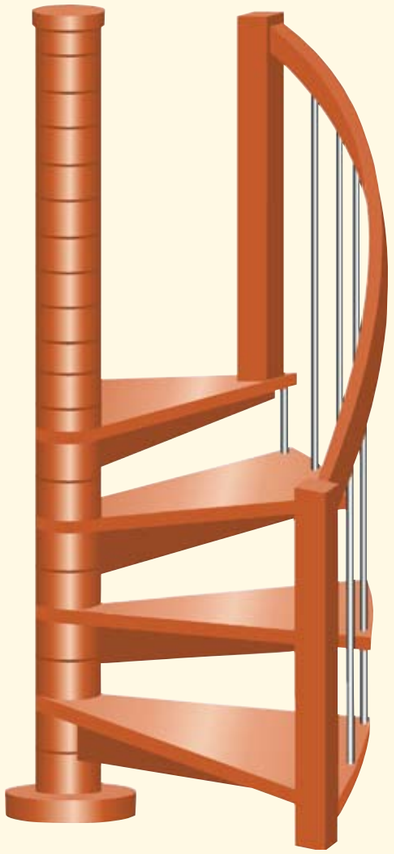

Raumspartreppen ab Seite 60

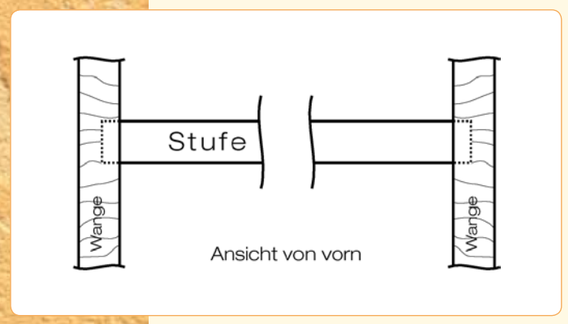



Holzarten

Die Holzfarben und -strukturen sind im Druck nicht immer naturidentisch!

STREGER®
Massivholztreppen

Wangentreppen

01

Wangentreppen zählen mit Sicherheit seit Jahrhunderten zu den schönsten Verwandlungskünstlern unter den Treppen.
Der hohe Holzanteil und die tragenden Wangen lassen nicht nur viel Gestaltungsspielraum zu, sondern vermitteln dem Betrachter Wärme und ein robustes Erscheinungsbild.

02

STREGER®
Massivholztreppen

Wangentreppen

03

05

04

STREGER®-Tipp:
Buche stabverleimt, Sortierung A/B – eine echte Alternative in Preis und Leistung.

06

Wangentreppen

07

09

08

10

STREGER®-Tipp:
Damit liegen Sie voll im Trend:
elegante Edelstahl-/ Holzkombinationen

Wangentreppen

12

14

15

13

STREGER®-Tipp:
Holz-Zierteile bieten Ihnen zahlreiche Gestaltungsmöglichkeiten.

Wangentreppen

17

19

18

Durch die Verwendung von Setzstufen kann eine geschlossene Wangentreppe vielfältige Zusatzaufgaben übernehmen. Durch die räumliche Trennung entstehen sowohl Zusatzräume, es ist aber auch die separate Nutzung mehrerer Parteien möglich. Eine zusätzlich angebrachte Feuerschutzverkleidung auf der Treppenunterseite ermöglicht eine Nutzung als Fluchttreppe.

Wangentreppen

21

22

23

Wangentreppen

Farbauswahl





Bitte beachten Sie, dass aus drucktechnischen Gründen die Original-Farben von den gezeigten Mustern abweichen können.

Wangentreppen

27

28



29

Wangentreppen

30

31

32

33

34

Wangentreppen

35

Welche Treppe auch immer Ihr Herz höher schlagen lässt, zeigen Sie uns Ihre Vorstellungen, denn wir fertigen handwerkliche Unikate. Geben Sie Ihrem Haus die richtige Visitenkarte.

36

37

Wangentreppen

38

STREGER®-Tipp:
Das besondere Highlight: Sonderpfosten und Handläufe (Seite 65)

Wangentreppen

Wangentreppen / Rekonstruktion

41


42

Oft ist es die alte Treppe eines sanierungsbedürftigen Treppenhauses, die den Charme und Charakter vergangener Epochen ausstrahlt und aus diesem Grund erhalten und rekonstruiert werden soll.

Denkmalpflege wird bei uns groß geschrieben. Deshalb fertigen wir Nachbildungen kompletter Treppenanlagen oder kopieren Originalteile wie Pfosten und Geländerstäbe.


43

Wangentreppen aufgesattelt

44

46

45

Aufgesattelte Treppen eignen sich besonders als Schachttreppen, da Wangen, Stufen und Setzstufen nacheinander montiert werden können und somit Platzprobleme für die Montage entfallen.

47

Systemwangentreppen

48

49

Altbewährtes gepaart mit moderner Verbindungstechnik verschafft der Systemwangentreppe eine Reihe von Vorzügen unter den Wangentreppen.

Die Verschraubung der Wangen und Stufen mit Auflager verleiht der Treppe einen modernen Charakter, da durch den gewollten Luftspalt zwischen Wangen und Stufen zusätzliche Transparenz entsteht und bei der Geländergestaltung die verchromten Auflager hervorragend zu Edelstahl oder Edelstahl/Holz kombiniert werden können.

Ein weiterer positiver Nebeneffekt ist die unkomplizierte Montage/Demontage der Stufen, da eine eventuelle spätere Reparatur unkompliziert und kostengünstig erledigt werden kann.

50

Tragbolzentreppen

52

53

Die Besonderheit der Tragbolzentreppen liegt in der handlauftragenden Bauweise, bei der die Stufen wandseitig mit Stahlbolzen in Gummikonsolen gelagert werden.

Hohe Transparenz und ein modernes Erscheinungsbild prägen den ersten Eindruck des Betrachters und lassen auch kleine Räume groß rauskommen.

Positiver Nebeneffekt der gummigelagerten Stufen sind: Trittschallminderung und die bandscheiben-, wirbelsäulen- und gelenkschonende Wirkung.

Durch die einfache Konstruktionsweise lassen sich beschädigte Stufen unkompliziert tauschen. Die Reinigung und Pflege der Treppe gestaltet sich einfach, da Ecken und Nischen fehlen.

54

Tragbolzentreppen

55

56

57

58

Tragbolzentreppen

59

60


61

62

Tragbolzentreppen

63


64

Tragbolzentreppen

66

67

STREGER®-Tipp:
Nutzen Sie das große Standardprogramm unserer Geländerstäbe.
Viel Auswahl ohne Aufpreis (Seite 63).


68

Tragbolzentreppen

69

70

Für Ihre Tragbolzentreppe muss der Nachweis der Standsicherheit über eine statische Berechnung oder eine Typenstatik (baurechtliche Zulassung) erbracht werden.
STREGER®-Tragbolzentreppen besitzen diese baurechtliche Zulassung und bieten Ihnen damit zum Nulltarif geprüfte Sicherheit und Ihren Versicherungsnachweis.
Denn Ihre Sicherheit liegt uns am Herzen!

STREGER®
Massivholztreppen

Tragbolzentreppen

72

73

74

75

Tragbolzentreppen

76

77

78

79

80

81

Tragbolzentreppen

82

83

84

Spindeltreppen

85

86

Die Spindeltreppe wird oft als dekoratives Element in Wohnbereichen verwendet, in denen Formschönheit, Transparenz und eine dezente Eingliederung in bereits vorhandene Einrichtungen gewünscht wird.

Da zur Befestigung keinerlei Wände benötigt werden, bieten sich zahlreiche Möglichkeiten der Platzierung an. Gern wird diese Treppe für den Dachausbau oder als Galerietreppe verwendet.

Bei der Planung ist unbedingt auf die Punktlast der Spindel zu achten, da der Fußpunkt der Spindel nicht auf den trittschallgedämmten Estrich gestellt werden kann. Die Dämmung sollte an dieser Stelle ausgespart und durch eine dünne Schalldämmunterlage aus Gummi ersetzt werden.

87

Spindeltreppen

88

89

90

STREGER®-Tipp:
Eckige Deckenlöcher erzeugen geringere Kosten für Deckenlochverkleidung und Brüstungsgeländer.

91

Raumspartreppen

92

93

Ein echtes Raumwunder!
STREGER®-Raumspartreppen werden ohne Einschränkung in Qualität und Materialstärken nach Maß gefertigt.
Dadurch harmoniert diese Treppe nicht nur in der Optik, sondern auch in der Langlebigkeit mit Ihrer Haupttreppe.
Nachträgliches Kürzen der Wangen auf die reale Geschosshöhe und damit verbundene Stolperhöhen an Fußboden- oder Deckenanschlüssen entfallen.
Bei der Gestaltung Ihrer Raumspartreppe, profitieren Sie von der großen Geländer- und Pfostenauswahl für Wangentreppen!

Unsere Raumspartreppen erhalten Sie in gerader oder gewendelter Ausführung (mit Podest in der Wendung).
Durch die wechselseitige Anordnung keilförmiger Stufen wird zum einen Platz eingespart und zum anderen die Auftrittsfläche wechselseitig vergrößert.

94

Wählen Sie die Details für Ihre Treppe

Wangentreppen

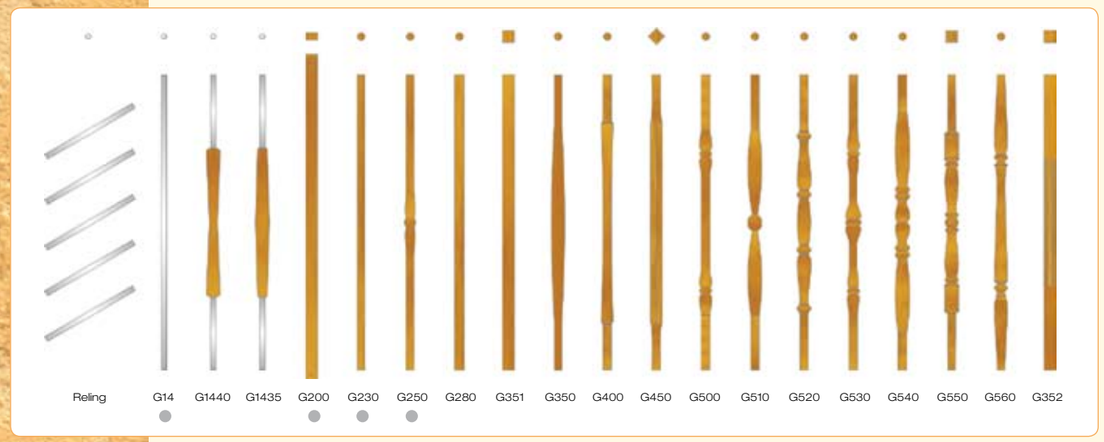

● Standard

Geländerstäbe

Handläufe

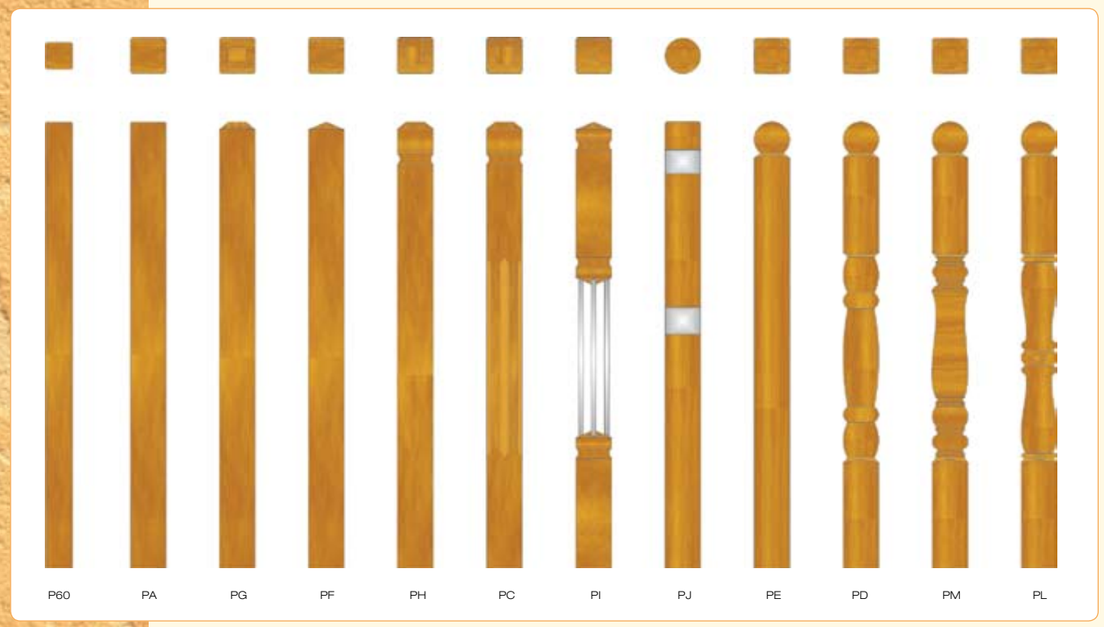

Pfosten

Wir fertigen Ihre individuellen Geländerstäbe und Pfosten.

Wählen Sie die Details für Ihre Treppe

Tragbolzentreppen

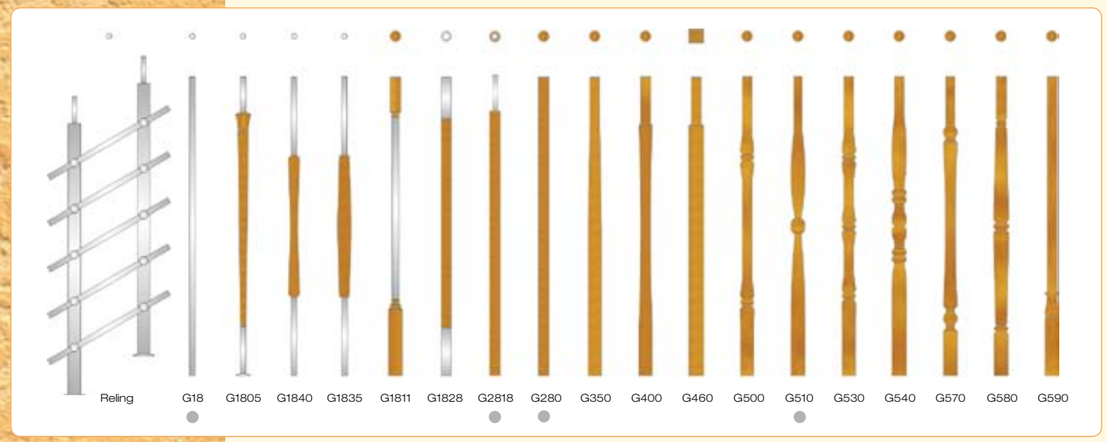

● Standard

Geländerstäbe

Handläufe

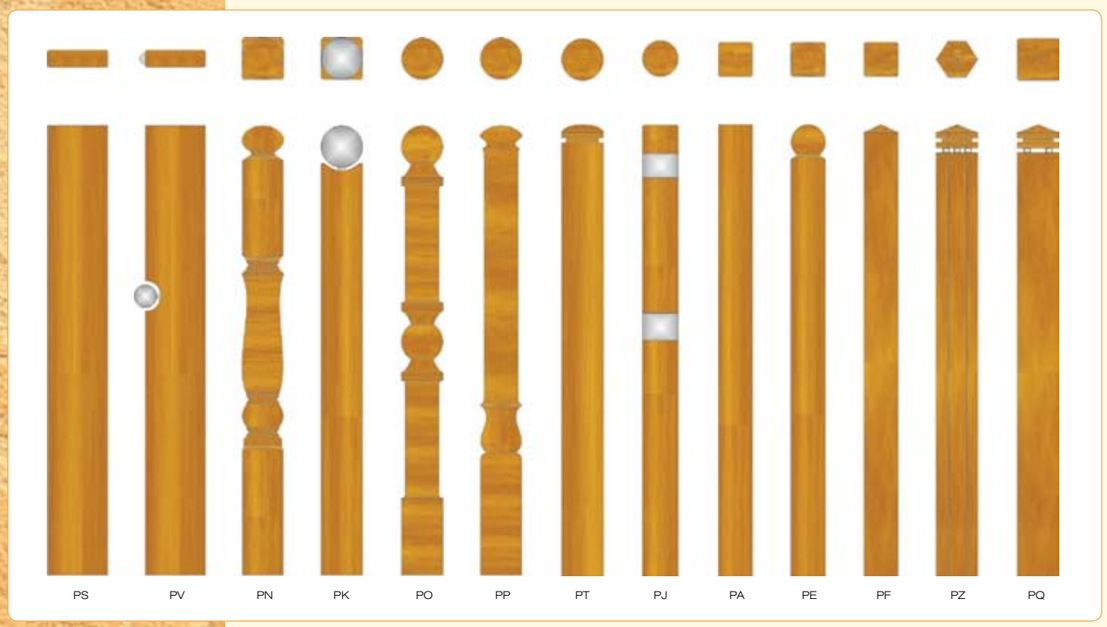

Pfosten

Wir fertigen Ihre individuellen Geländerstäbe und Pfosten.

Spindeltreppen

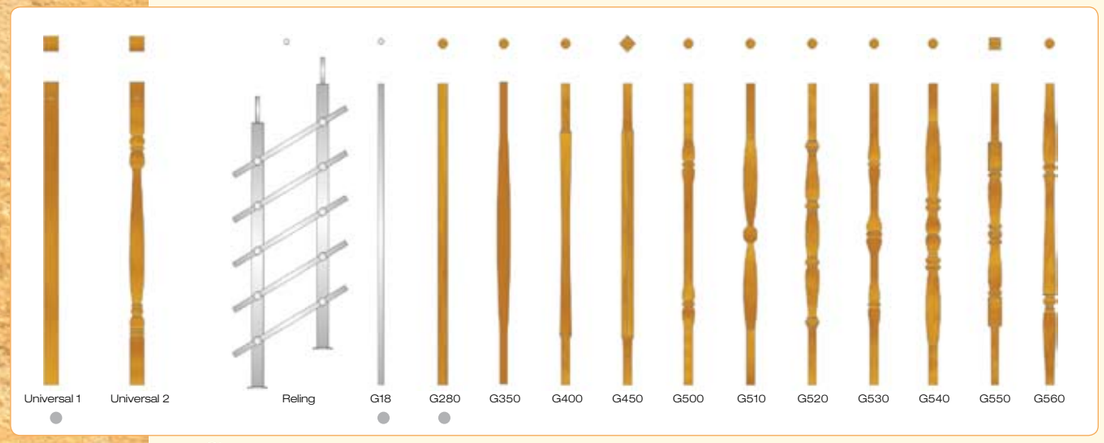

● Standard

Geländerstäbe



Handläufe

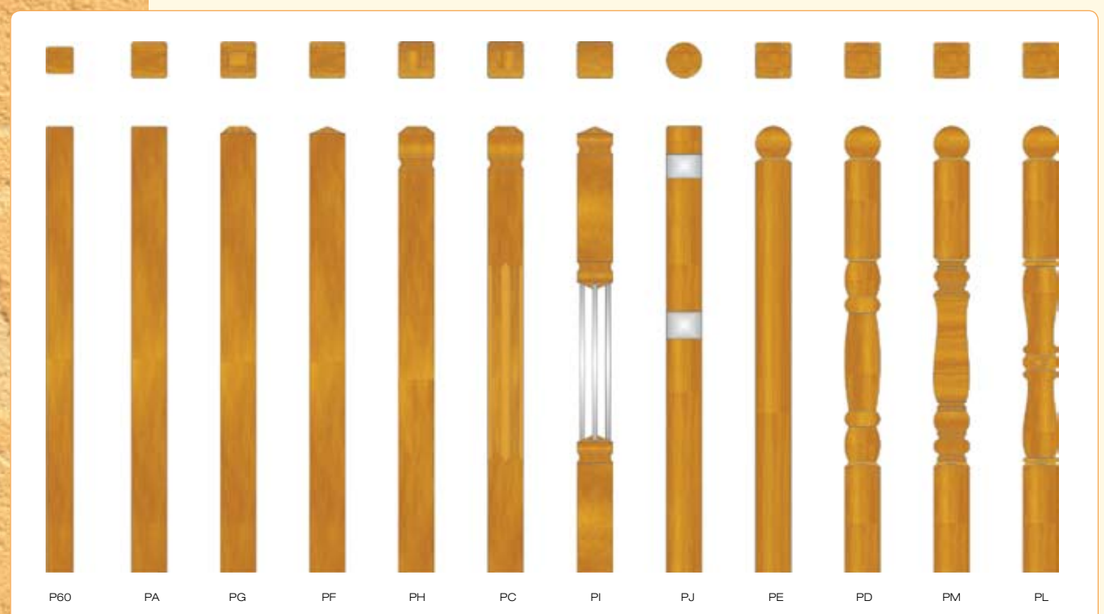

Pfosten

Wir fertigen Ihren individuellen Geländerstäbe und Pfosten.

Wählen Sie die Details für Ihre Treppe

Sonderpfosten & Handläufe

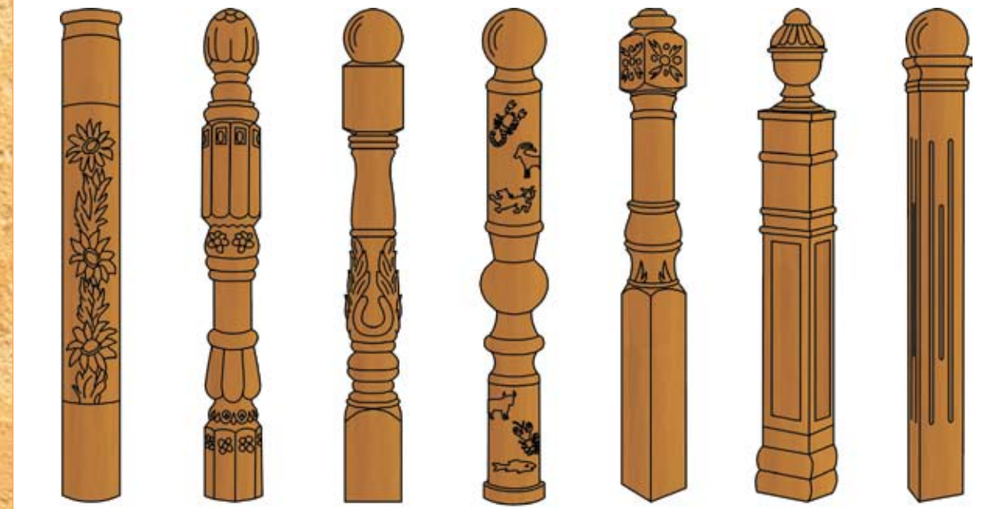

Wir fertigen Ihren individuellen Geländerstäbe und Pfosten.

Produktionsstandards

- passgenaue handwerkliche Einzelstücke durch wahlweise Anwendung von CNC-Technik für Stufen und Wangen, sowie individuelle Bearbeitung der Geländer und weiterer Besonderheiten durch unsere erfahrenen Gesellen und Handwerksmeister
- massive riegel- o. stabverleimte Hölzer
- Güteklasse I für Nadelhölzer nach DIN 68365, Sortierung A/B
- Güteklasse II und (I) für Laubhölzer nach DIN 68368, Sortierung A/B
- abgelagertes und ofengetrocknetes Holz mit Restfeuchte unter 12%
- Materialstärken von 40 bis 55 mm (+)
- große Auswahl an Hölzern, Formen, Farben, Zusatzmaterial
- Maßanfertigung
- Oberfläche endversiegelt, geölt & gewachst, gebeizt oder grundiert
- 3x endversiegelt mit umweltverträglichen 2-Komponenten Lacken
- Krümmlinge, Schnitzarbeiten, Rekonstruktionen und Sonderanfertigungen
- Fertigung nach Kundenbildmaterial und Vorgaben
- baurechtliche Zulassung für Tragbolzentreppen
- kurze Lieferzeiten von 3 bis 4 Wochen (außer Sonderanfertigungen)
- Planungshilfe durch CAD-Programm
- bundesweiter Lieferservice
- bundesweiter Beratungs- und Montageservice durch Partnerbetriebe

Granit-Stufeneinlagen

1. Kashmir Gold

2. Kashmir White

3. Rossa Beta

4. Rosa Porino

5. Multicolor

6. Verde Marina

7. Kerala Green

8. Giallo California

9. Juparana Colombo

10. Shirakashi

Auf Wunsch Granitstufeneinlagen mit Doppelrille, Streifen (4 cm) sandgestrahlt oder gesamte Oberfläche geflammt.

Qualitätsgarantie

STREGER® – Stufen fürs Leben.
Unser Slogan ist unser Anspruch an die garantierte Qualität Ihrer Treppe.

Wir garantieren Ihnen eine hochwertige Auswahl von Holzarten, Farben und Formen, sowie eine erstklassige Verarbeitung aller unserer Treppenprodukte.
Unsere Tragbolzentreppen besitzen an der Hinterseite jeder dritten Stufe das STREGER®-Siegel. Nur Treppen mit dem STREGER®-Siegel besitzen baurechtliche Zulassung und werden nach Vorgaben des Deutschen Instituts für Bautechnik Berlin gefertigt.

Alle STREGER®-Treppen sind individuell gestaltete, handwerkliche Meisterstücke. Jede STREGER®-Treppe wird in präziser Einzelfertigung hergestellt. Erfahrene Handwerksmeister geben Ihrer Treppe das gewünschte Aussehen. Denn z.B. bei Geländern sind der CNC-Technik Grenzen gesetzt und handwerkliches Können ist gefragt. Somit ist jede STREGER®-Treppe ein Unikat.

STREGER®-Treppen haben bundesweit zufriedene Kunden und sichern einheimischen Mitarbeitern Lohn und Brot.

Nur so werden wir unserem Anspruch gerecht: STREGER® – Stufen fürs Leben.

© STREGER Massivholztreppen · Technische Änderungen u. Verbesserungen vorbehalten.

STREGER®

Massivholztreppen

www.streger.de

Stufen fürs Leben